
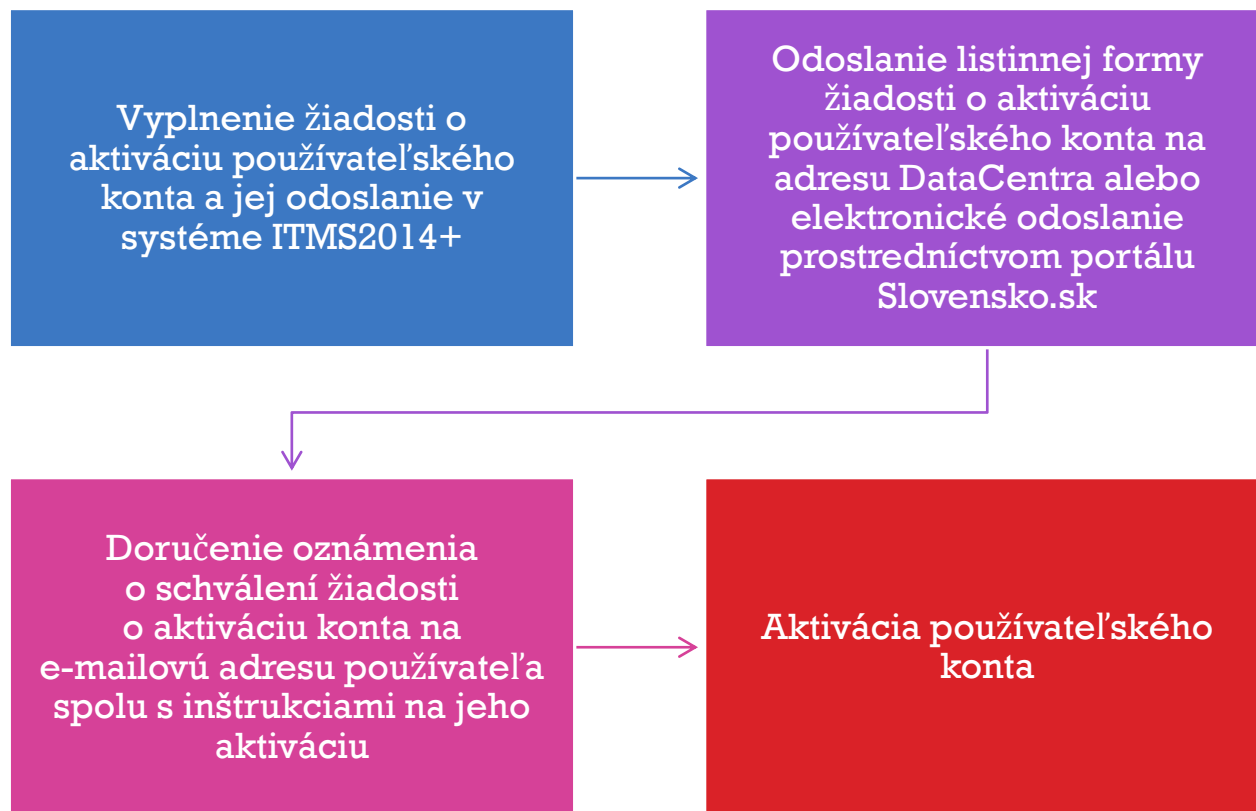


Usmernenie
k registrácii v DataCentre
pre neregistrovaných žiadateľov
v systéme ITMS2014+





Súhrn podávania
žiadosti o aktiváciu
používateľského
konta

**Registrácia v
DataCentre – podanie
žiadosti o aktiváciu
konta (ŽoAK)**

Uvedená registrácia slúži na vstup do systému ITMS2014+, v ktorom bude možné podávanie žiadostí o štátnu a minimálnu pomoc



Registrácia predchádza samotnému podaniu žiadosti o poskytnutie dotácie



UPOZORNENIE: Registrácia nenahrádza samotné podanie žiadosti o poskytnutie dotácie

1. krok: žiadateľ zadá do webového prehliadača: <https://www.itms2014.sk/>

2. krok: v pravom hornom rohu žiadateľ vyberie variant: „Registrácia“

Celým procesom registrácie bude žiadateľ inštruovaný pomocnými oknami

Doplňujúca informácia:

Pre žiadateľov je dostupný video návod <https://lms.itms2014.sk/zoak/>

Podrobný popis jednotlivých funkcionalít ITMS2014+ k predloženiu žiadosti o aktiváciu konta na verejnej časti je detailne popísaný v Prílohe č. 1 k Metodickému Usmerneniu CKO č. 2, ktoré je dostupné na adrese: <http://www.partnerskadohoda.gov.sk/302-sk/usmernenia-a-manualy/>

Postup registrácie

1. krok

The screenshot shows the homepage of the ITMS2014+ website. The browser's address bar displays 'https://www.itms2014.sk'. The website's header includes the ITMS2014+ logo and navigation links: 'Ako začať', 'Vyhľadávač grantov', 'Prehľad projektov', 'Aktuality', and 'Informačno-poradenské centrá'. In the top right corner, there are links for 'Registrácia' and 'Prihlásenie', with a pink arrow pointing to 'Registrácia' from a blue box labeled '2. krok'. The main content area features a large background image of a person looking through a microscope. The headline reads 'Informácie o eurofondoch, grantoch a projektoch'. Below it, a paragraph states: 'ITMS2014+ ako nástroj pre žiadosti, implementáciu a monitorovanie fondov EÚ, slúži žiadateľom zapojeným do prípravy, administrácie, výberu, kontroly, analýzy, monitorovania a hodnotenia poskytovaných finančných prostriedkov z EŠIF.' A blue button with a play icon and the text 'Video o ITMS2014+ 2 min' is positioned below the paragraph. The background image of the person with the microscope is partially obscured by the text and buttons.

Titulná stránka, ITMS2014+ Verejnosť

https://www.itms2014.sk

ITMS2014+

Ako začať Vyhľadávač grantov Prehľad projektov Aktuality Informačno-poradenské centrá

SK Registrácia Prihlásenie

Informácie o eurofondoch, grantoch a projektoch

ITMS2014+ ako nástroj pre žiadosti, implementáciu a monitorovanie fondov EÚ, slúži žiadateľom zapojeným do prípravy, administrácie, výberu, kontroly, analýzy, monitorovania a hodnotenia poskytovaných finančných prostriedkov z EŠIF.

Video o ITMS2014+ 2 min

2. krok



Ako môžem začať s eurofondami?



Vyhľadať vhodný grant



Prehľad projektov



E-learning

Podmienky používania, ITMS2014+ x

+

← → ↺ https://www.itms2014.sk/zoak?15

☆ 👤 ⋮

I T M S 2 0 1 4 +

🌐 SK 59:56 🔄

⏮ ?

ROZPRACOVANÁ

Vážení žiadatelia o prístup do verejnej časti ITMS2014+,

nachádzate sa v kroku pred spustením sprievodcu pre žiadosť o zriadenie **používateľského konta do verejnej časti ITMS2014+ (ďalej aj "ŽoAK" alebo "žiadosť")**.

Sprievodca je rozdelený do 5 krokov, v rámci ktorých je potrebné vyplniť základné údaje o:

- subjekte,
- kontaktnej osobe pre žiadosť o aktiváciu používateľského konta,
- štatutárnych orgánoch subjektu,
- používateľoch verejnej časti ITMS2014+, t. j. osobách pre ktoré sa žiada zriadenie prístupu do verejnej časti ITMS2014+.

Postup pre vytvorenie používateľského konta do ITMS2014+ je nasledovný:

1. **Vyplnenie** elektronickej formy **žiadosti o aktiváciu používateľského konta**, akceptácia podmienok používania verejnej časti ITMS2014+ a udelenie súhlasu so spracovaním osobných údajov.
2. **Elektronické odoslanie** údajov nachádzajúcich sa vo formulári žiadosti prostredníctvom verejnej časti ITMS2014+.
3. **Vytlačenie** odoslanej žiadosti o aktiváciu používateľského konta.
4. **Podpísanie** papierovej verzie žiadosti **štatutárnym orgánom**, pričom podpis štatutárneho orgánu musí byť **úradne overený** podľa zákona č. 323/1992 Zb. o notároch a notárskej činnosti (Notársky poriadok) alebo zákona č. 154/1994 Z. z. o matrikách. Žiadosť musí byť zároveň podpísaná každým **používateľom**, pre ktorého sa žiada o zriadenie konta.
5. **Zaslanie** žiadosti, podpísanej úradne overeným podpisom, **doporučene do DataCentra** na adresu:
DataCentrum
Cintorínska 5
814 88 Bratislava
(Pozn.: Podpísanú žiadosť je potrebné doručiť DataCentru do 60 dní od jej odoslania prostredníctvom verejnej časti ITMS2014+. V prípade, ak žiadosť nie je DataCentru doručená v tejto lehote, systém ju automaticky vymaže.)
6. Kroky 3 až 5 je možné nahradiť **kvalifikovaným elektronickým podpisom a elektronickým podaním do elektronickej schránky DataCentra**, ktoré môžete vykonať priamo v aplikácii ITMS2014+.
7. **Schválenie**, prípadne **zamietnutie žiadosti** o aktiváciu používateľského konta (vykonáva DataCentrum).
8. **Zaslanie oznámenia o aktivácii** používateľského konta na e-mailovú adresu používateľa uvedenú v žiadosti o aktiváciu konta (vykonáva DataCentrum).

Postup pre predloženie žiadosti o aktiváciu konta na verejnej časti ITMS2014+ je detailne popísaný v Prílohe č. 1 k Metodickému Usmerneniu CKO č. 2, ktoré je dostupné na adrese:
<http://www.partnerskadohoda.gov.sk/302-sk/usmernenia-a-manualy/>

Pred prejením do ďalšieho kroku sprievodcu je potrebné sa oboznámiť so záväznými podmienkami používania verejnej časti ITMS2014+.



Zrušiť


Ďalej

3. krok

3. krok: žiadateľ sa oboznámi s podmienkami používania a vyberie variant „Ďalej“

© 2016 ITMS2014+ - Informácie zverejnené na portáli majú informatívny charakter
Ochrana osobných údajov | Technická podpora | Odborný garant
Verzia: 13.2-RC8 #2120 2019-06-19 13:26:23 +0200 sha:7475871, štatistiky načítania stránky

 ÚRAD PODPREDSEDU VLÁDY SR
PRE INVESTÍCIE
A INFORMATIZÁCIU

 DataCentrum
medzi Vami a Transakciou

Vytvorenie žiadosti o aktiváciu k: X +

https://www.itsms2014.sk/zoak-wizard716

ITMS 2014+ SK 54:09

Vytvorenie žiadosti o aktiváciu konta

ROZPRACOVANÁ

1. Identifikačný údaj subjektu	2. Základné údaje subjektu	3. Kontaktná osoba pre žiadosť o aktiváciu konta	4. Štatutármi zástupcovia subjektu	5. Používatelia subjektu
--------------------------------	----------------------------	--	------------------------------------	--------------------------

IDENTIFIKAČNÝ ÚDAJ SUBJEKTU

Štát subjektu:

IDENTIFIKAČNÉ ÚDAJE

Zrušiť **Ďalej**

© 2016 ITMS2014+ - Informácie zverejnené na portáli majú informatívny charakter
Ochrana osobných údajov | Technická podpora | Odborný garant
Verzia: 13.2-RC8 #2120 2019-06-19 13:26:23 +0200 sha:7475871, štatistiky načítania stránky

EU SR ÚRAD PODPRÍMEDIU VLÁDY SR PRE INOVÁCIE A INFORMATIZÁCIU DataCentrum

Vytvorenie žiadosti o aktiváciu k: X +

https://www.itsms2014.sk/zoak-wizard716

ITMS 2014+ SK 59:20

Vytvorenie žiadosti o aktiváciu konta

ROZPRACOVANÁ

1. Identifikačný údaj subjektu	2. Základné údaje subjektu	3. Kontaktná osoba pre žiadosť o aktiváciu konta	4. Štatutármi zástupcovia subjektu	5. Používatelia subjektu
--------------------------------	----------------------------	--	------------------------------------	--------------------------

IDENTIFIKAČNÝ ÚDAJ SUBJEKTU

Štát subjektu:

IDENTIFIKAČNÉ ÚDAJE

Právna forma subjektu:

Zrušiť **Ďalej**

© 2016 ITMS2014+ - Informácie zverejnené na portáli majú informatívny charakter
Ochrana osobných údajov | Technická podpora | Odborný garant
Verzia: 13.2-RC8 #2120 2019-06-19 13:26:23 +0200 sha:7475871, štatistiky načítania stránky

EU SR ÚRAD PODPRÍMEDIU VLÁDY SR PRE INOVÁCIE A INFORMATIZÁCIU DataCentrum

- 4 krok: žiadateľ vyberie z ponuky „Slovensko“

- 5 krok: žiadateľ vyberie z ponuky správnu právnu formu subjektu

Identifikačný údaj subjektu

Vytvorenie žiadosti o aktiváciu k: x

https://public.tst4.itms.redbyte.eu/zoak/zoak-wizard?1

ITMS 2014

Vytvorenie žiadosti o aktiváciu konta

ROZPRACOVANÁ

1. Identifikačný údaj subjektu 2. Základné údaje subjektu 3. Kontaktná osoba pre žiadosť o aktiváciu konta 4. Štatutárni zástupcovia subjektu 5. Používatelia subjektu

IDENTIFIKAČNÝ ÚDAJ SUBJEKTU

Štát subjektu: Slovensko

IDENTIFIKAČNÉ ÚDAJE

Právna forma subjektu: 103 - Samostatne hospodáriaci roľník nezapis...

IČO:

Zrušiť Ďalej

© 2016 ITMS2014+ - Informácie zverejnené na portáli majú informatívny charakter
Ochrana osobných údajov | Technická podpora | Odborný garant
Verzia: 13.3-B3 #679 2019-07-02 17:02:41 +0200 sha:bee07d4, statistiky načítania stránky

ÚRAD PODPRESEDU VLÁDY SR
PRE INVESTÍCIE
A INFORMATIZÁCIU

DataCentrum

9:31
4. 7. 2019

Kontrola právnej formy

6. krok

- 6 krok: žiadateľ vyplní svoje IČO

7. krok

- 7 krok: žiadateľ klikne na „ďalej“

Základné údaje subjektu

ITMS 2014+ SK 59.22 C

Vytvorenie žiadosti o aktiváciu konta

ROZPRACOVANÁ

1. Identifikačný údaj subjektu

2. Základné údaje subjektu

3. Kontaktná osoba pre žiadosť o aktiváciu konta

4. Štatutárni zástupcovia subjektu

5. Používatelia subjektu

ZÁKLADNÉ ÚDAJE SUBJEKTU

Údaje subjektu boli úspešne načítané z externého informačného systému/registra.

ZÁKLADNÉ ÚDAJE

Lokalita: ☐ Domáci (SK)

Štát: ☐ Slovensko

IČO: ☐ 36283185 [Získať údaje subjektu z registra](#)

Názov: ☐ Prva pokusna s.r.o.

Alternatívny názov: [?](#)
Zadajte napríklad skratku spoločnosti alebo názov spoločnosti bez koncovky spol. s.r.o.

Dátum vzniku:

Právna forma:

Druh vlastníctva:

DIČ: ☐ 1075332797 [Získať údaje subjektu z registra](#)

Platba DPH: ☐ Áno

Platba DPH podľa paragrafu:

IČ DPH / VAT: ☐ SK1020159789

Druh účtovníctva:

IČZ/IČ:

Počet zamestnancov:

Predmet prevažujúcej činnosti (SK NACE):

8. krok

VZOR

- 4 krok: žiadateľ vyberie z ponuky „Slovensko“
- ▶ Povinné polia sú označené guľičkou „●“
- ▶ 8. krok: automaticky vyplňané údaje žiadateľ odkontroluje, v prípade ak sa povinné polia nevyplnili automaticky z referenčných registrov, žiadateľ tieto povinné polia vyplní sám.

Základné údaje subjektu

I T M S 2014+ SK 57.53 C

DOPLŇUJÚCE ÚDAJE

Poznámka:

ADRESNÉ ÚDAJE

Lokalita: Domáci (SK)

Štát (NUTS 0): Slovensko

Územie (NUTS I): SLOVENSKO

Región (NUTS II): Bratislavský kraj

Samosprávny kraj (NUTS III): Bratislavský kraj

Okres (NUTS IV): Bratislava V

Obec (NUTS V): Bratislava - mestská časť Petržalka

PSČ: 85104 Neviete PSČ?

Ulica: Kramárová

Číslo: 10

KONTAKTNÉ ÚDAJE

E-mail: email@mailinator.com

Fax:

Web:

Telefonický kontakt: +421910123456

Zrušiť **Dalej**

9. krok

VZOR

- Pokračovanie 8. kroku
- Automaticky vyplňané údaje žiadateľ odkontroluje, v prípade ak sa povinné polia nevyplnili automaticky z referenčných registrov, žiadateľ tieto povinné polia vyplní sám.

- 9. krok: po kontrole žiadateľ vyberie variant „Dalej“.

Kontaktná osoba pre žiadosť o aktiváciu konta

ITMS 2014+

Vytvorenie žiadosti o aktiváciu konta

ROZPRACOVANÁ

1. Identifikačný údaj subjektu 2. Základné údaje subjektu 3. Kontaktná osoba pre žiadosť o aktiváciu konta 4. Štatutárni zástupcovia subjektu 5. Používateľa subjektu

KONTAKTNÁ OSOBA PRE ŽIADOSŤ O AKTIVÁCIU KONTA

Pre korektné spracovanie žiadosti o aktiváciu konta je zaevidovanie kontaktnej osoby povinné.

KONTAKTNÁ OSOBA

Vybrať z existujúcich osôb subjektu + Pridať/zmeniť osobu

Meno:

Priezvisko:

Zrušiť Späť Ďalej

10. krok: cez variant „Pridať/zmeniť osobu“ žiadateľ určí kontaktnú osobu

Nakoľko komunikácia so žiadateľom prebieha výlučne e-mailovou formou je potrebné ako používateľa uviesť osobu, ktorá bude aktívne využívať zadaný e-mail v žiadosti o aktiváciu konta a zároveň aktívne reagovať na zasielané e-maily zo systému ITMS2014+.

(Kontaktná osoba a používateľ môže byť jedna osoba).

Vytvorenie osoby - Zadanie osobných údajov

Chystáte sa zaevidovať novú osobu v systéme ITMS2014+.

V závislosti od toho, či má vytváraná osoba pridelené slovenské rodné číslo, vyberte jedno z tlačidiel v spodnej časti obrazovky. V prípade, že má Osoba priradené slovenské rodné číslo, teda ak platí jedna z podmienok:

- príslušný matričný úrad pridelil rodné číslo pri zápise narodenia osobe, ktorá sa narodila na území Slovenskej republiky,
- ministerstvo pridelilo rodné číslo občanovi Slovenskej republiky narodenému v cudzine, ktorého narodenie je na základe jeho žiadosti zapísané v osobitnej matrike
- ministerstvo pridelilo rodné číslo osobe narodenej na území Slovenskej republiky, ktorá má na území Slovenskej republiky trvalý pobyt
- ministerstvo pridelilo rodné číslo cudzincovi, ktorý má trvalý alebo dlhodobý pobyt na území Slovenskej republiky,
- ministerstvo pridelilo rodné číslo utečencovi, ktorý má pobyt na území Slovenskej republiky,
- ministerstvo pridelilo rodné číslo osobe, ktorá nemá trvalý pobyt na území Slovenskej republiky, ak o jeho pridelenie požiadala,

kliknite na tlačidlo **Mám k dispozícii slovenské rodné číslo**. Po zvolení tohto tlačidla sa ako identifikátor osoby v systéme bude uvádzať rodné číslo.

V prípade, že chcete vytvoriť osobu, ktorá nemá pridelené slovenské rodné číslo, teda neplatí ani jedna z vyššie uvedených podmienok, kliknite na tlačidlo **Nemám k dispozícii slovenské rodné číslo**. Po zvolení tohto tlačidla sa ako identifikátor osoby v systéme musí uviesť dátum narodenia v kombinácii s menom a priezviskom.

Zrušiť **Mám k dispozícii slovenské rodné číslo** Nemám k dispozícii slovenské rodné číslo

- 1. krok: žiadateľ si vyberie z variantov: „Mám k dispozícii slovenské rodné číslo“ alebo „Nemám k dispozícii slovenské rodné číslo“

ITMS 2014+ SK 59:58

Vytvorenie osoby - Zadanie osobných údajov

Meno:

Priezvisko:

Rodné číslo:

12. krok

Zrušiť Späť **Overiť**

13. krok

© 2016 ITMS2014+ - Informácie zverejnené na portáli majú informatívny charakter
Ochrana osobných údajov | Technická podpora | Odborný garant
Verzia: 13.3-B3 #679 2019-07-02 17:02:41 +0200 sha:bee07d4, štatistiky načítania stránky

ÚRAD PODPREDESEDU VLÁDY SR
PRE INVEŠTÍCIE
A INFORMATIZÁCIU

DataCentrum
mestá Viano a Francúzsko

- Povinné polia sú označené guľičkou „●“

- 12. krok: žiadateľ vyplní povinné polia (tretí údaj sa líši podľa výberu varianty v 11. kroku).

ITMS 2014+ SK 59:58

Vytvorenie osoby - Zadanie osobných údajov

Meno:

Priezvisko:

Dátum narodenia:

12. krok

Zrušiť Späť **Overiť**

13. krok

© 2016 ITMS2014+ - Informácie zverejnené na portáli majú informatívny charakter
Ochrana osobných údajov | Technická podpora | Odborný garant
Verzia: 13.3-B3 #679 2019-07-02 17:02:41 +0200 sha:bee07d4, štatistiky načítania stránky

ÚRAD PODPREDESEDU VLÁDY SR
PRE INVEŠTÍCIE
A INFORMATIZÁCIU

DataCentrum
mestá Viano a Francúzsko

- 13. krok: po vyplnení všetkých povinných polí žiadateľ vyberie variant „Overiť“

Kontaktné údaje

ZÁKLADNÉ ÚDAJE

ITMS identifikátor: Identifikátor bude vytvorený po schválení Žiadosti o aktiváciu konta.

Titul pred: Meno: Priezvisko: Titul za:

ADRESNÉ ÚDAJE

Lokalita:

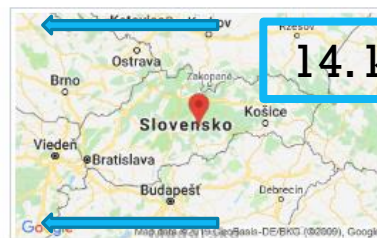
Štát (NUTS 0): Slovensko

Územie (NUTS I):

Región (NUTS II):

Samosprávny kraj (NUTS III):

Okres (NUTS IV):

Obec (NUTS V): PSČ: Ulica: Číslo: 

KONTAKTNÉ ÚDAJE

E-mail: Fax: Web: Telefonický kontakt:

Uložiť

15. krok

► Povinné polia sú označené guľičkou „●“

► 14. krok: automaticky vyplňané údaje žiadateľ odkontroluje, v prípade ak sa povinné polia nevyplnili automaticky z referenčných registrov, žiadateľ tieto povinné polia vyplní sám.

► 15. krok: po kontrole žiadateľ vyberie variant „Uložiť“.

Kontaktná osoba pre žiadosť o aktiváciu konta

- ▶ 16. krok: žiadateľovi sa po vyplnení kontaktnej osoby zobrazí meno a priezvisko v časti „KONTAKTNÁ OSOBA“. Ak sa meno a priezvisko korektne zobrazuje žiadateľ vyberie variant „Ďalej“.

ITMS2014+

SK 59:46

Vytvorenie žiadosti o aktiváciu konta

ROZPRACOVANÁ

1. Identifikačný údaj subjektu

2. Základné údaje subjektu

3. Kontaktná osoba pre žiadosť o aktiváciu konta

4. Štatutárni zástupcovia subjektu

5. Používatelia subjektu

KONTAKTNÁ OSOBA PRE ŽIADOSŤ O AKTIVÁCIU KONTA

Údaje boli úspešne uložené.

Pre korektné spracovanie žiadosti o aktiváciu konta je zaevidovanie kontaktnej osoby povinné.

KONTAKTNÁ OSOBA

Vybrať z existujúcich osôb subjektu

Pridať/zmeniť osobu

Meno: Jozef

Priezvisko: Mrkvička

Zrušiť

Späť



Ďalej


16. krok

© 2016 ITMS2014+ - Informácie zverejnené na portáli majú informatívny charakter

Ochrana osobných údajov | Technická podpora | Odborný garant

Verzia: 13.3-B3 #679 2019-07-02 17:02:41 +0200 sha:bee07d4, štatistiky načítania stránky

 ÚRAD PODPREDSĘDY VLÁDY SR
PRE INVESTÍCIE
A INFORMATIZÁCIU



ITMS2014+

SK59:50

Vytvorenie žiadosti o aktiváciu konta

ZAK00012647

ROZPRACOVANÁ

VZOR

1. Identifikačný údaj subjektu

2. Základné údaje subjektu

3. Kontaktná osoba pre žiadosť o aktiváciu konta

4. Štatutárni zástupcovia subjektu

5. Používatelia subjektu

ŠTATUTÁRNI ZÁSTUPCOVIA SUBJEKTU

Pre korektné spracovanie žiadosti o aktiváciu konta je zaevidovanie minimálne jedného štatutárneho zástupcu povinné.

Vymazať ŽoAK

Vybrať z existujúcich osôb subjektu

Pridať osobu

Osoba ↕

Priezvisko ↑

Neboli nájdené žiadne záznamy

Zrušiť

Ďalej

© 2016 ITMS2014+ - Informácie zverejnené na portáli majú informatívny charakter

Ochrana osobných údajov | Technická podpora | Odborný garant

Verzia: 13.3-B3 #679 2019-07-02 17:02:41 +0200 sha:bee07d4, štatistiky načítania stránky

EU

SR

ÚRAD PODPRESEDU VLÁDY SR
PRE INVESTÍCIE
A INFORMATIZÁCIU

DataCentrum
Posledná Vlna a Finanční

Do zoznamu štatutárnych zástupcov subjektu je potrebné uviesť **príslušných štatutárnych zástupcov oprávnených konať za subjekt v prípade písomných právnych úkonov** v zmysle príslušného registra (napr. Obchodný register, a i.).

Vytvorenie osoby - Zadanie osobných údajov

Chystáte sa zaevidovať novú osobu v systéme ITMS2014+.

V závislosti od toho, či má vytváraná osoba pridelené slovenské rodné číslo, vyberte jedno z tlačidiel v spodnej časti obrazovky. V prípade, že má Osoba priradené slovenské rodné číslo, teda ak platí jedna z podmienok:

- príslušný matričný úrad pridelil rodné číslo pri zápise narodenia osobe, ktorá sa narodila na území Slovenskej republiky,
- ministerstvo pridelilo rodné číslo občanovi Slovenskej republiky narodenému v cudzine, ktorého narodenie je na základe jeho žiadosti zapísané v osobitnej matrike
- ministerstvo pridelilo rodné číslo osobe narodenej na území Slovenskej republiky, ktorá má na území Slovenskej republiky trvalý pobyt
- ministerstvo pridelilo rodné číslo cudzincovi, ktorý má trvalý alebo dlhodobý pobyt na území Slovenskej republiky,
- ministerstvo pridelilo rodné číslo utečencovi, ktorý má pobyt na území Slovenskej republiky,
- ministerstvo pridelilo rodné číslo osobe, ktorá nemá trvalý pobyt na území Slovenskej republiky, ak o jeho pridelenie požiadala,

kliknite na tlačidlo **Mám k dispozícii slovenské rodné číslo**. Po zvolení tohto tlačidla sa ako identifikátor osoby v systéme bude uvádzať rodné číslo.

V prípade, že chcete vytvoriť osobu, ktorá nemá pridelené slovenské rodné číslo, teda neplatí ani jedna z vyššie uvedených podmienok, kliknite na tlačidlo **Nemám k dispozícii slovenské rodné číslo**. Po zvolení tohto tlačidla sa ako identifikátor osoby v systéme musí uviesť dátum narodenia v kombinácii s menom a priezviskom.

Zrušiť

Mám k dispozícii slovenské rodné číslo

Nemám k dispozícii slovenské rodné číslo

- 18. krok: žiadateľ si vyberie z variantov: „Mám k dispozícii slovenské rodné číslo“ alebo „Nemám k dispozícii slovenské rodné číslo“

ITMS 2014+ SK 59:58

Vytvorenie osoby - Zadanie osobných údajov

Meno:

Priezvisko:

Rodné číslo:

19. krok

Zrušiť Späť **Overiť**

20. krok

Variant s rodným číslom

© 2016 ITMS2014+ - Informácie zverejnené na portáli majú informatívny charakter
Ochrana osobných údajov | Technická podpora | Odborný garant
Verzia: 13.3-B3 #679 2019-07-02 17:02:41 +0200 sha:bee07d4, štatistiky načítania stránky

EUROPEAN UNION ÚRAD PODPREDSEDU VLÁDY SR PRE INVESTÍCIE A INFORMATIZÁCIU DataCentrum

► Povinné polia sú označené guľičkou „●“

► 19. krok: žiadateľ vyplní povinné polia (tretí údaj sa líši podľa výberu varianty v 18. kroku).

ITMS 2014+ SK 59:58

Vytvorenie osoby - Zadanie osobných údajov

Meno:

Priezvisko:

Dátum narodenia:

19. krok

Zrušiť Späť **Overiť**

20. krok

Variant bez rodného čísla

© 2016 ITMS2014+ - Informácie zverejnené na portáli majú informatívny charakter
Ochrana osobných údajov | Technická podpora | Odborný garant
Verzia: 13.3-B3 #679 2019-07-02 17:02:41 +0200 sha:bee07d4, štatistiky načítania stránky

EUROPEAN UNION ÚRAD PODPREDSEDU VLÁDY SR PRE INVESTÍCIE A INFORMATIZÁCIU DataCentrum

► 20. krok: po vyplnení všetkých povinných polí žiadateľ vyberie variant „Overiť“

Kontaktné údaje

ZÁKLADNÉ ÚDAJE

ITMS identifikátor: Identifikátor bude vytvorený po schválení Žiadosti o aktiváciu konta.

Titul pred: Meno: ☐ MáriaPriezvisko: ☐ MrkvičkováTitul za:

ADRESNÉ ÚDAJE

Lokalita: ☐ Domáci (SK)

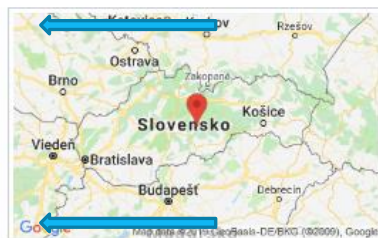
Štát (NUTS 0): Slovensko

Územie (NUTS I):

Región (NUTS II):

Samosprávny kraj (NUTS III):

Okres (NUTS IV):

Obec (NUTS V): ☐ Vyberte hodnotuPSČ: ☐ Ulica: Číslo: 

21. krok

KONTAKTNÉ ÚDAJE

E-mail: Fax: Web: Telefonický kontakt:

Uložiť

22. krok

► Povinné polia sú označené guľčičkou „●“

► 21. krok: automaticky vyplňané údaje žiadateľ odkontroluje, v prípade ak sa povinné polia nevyplnili automaticky z referenčných registrov, žiadateľ tieto povinné polia vyplní sám.

► 22. krok: po kontrole žiadateľ vyberie variant „Uložiť“.

- 23. krok: žiadateľovi sa po vyplnení štatutárneho zástupcu/ov zobrazí meno a priezvisko v časti „ŠTATUTÁRNI ZÁSTUPCOVIA SUBJEKTU“. Ak sa meno a priezvisko korektne zobrazuje žiadateľ vyberie variant „Ďalej“.

Vytvorenie žiadosti o aktiváciu konta
ZAK00012647
KODPRACOVANÁ

1. Identifikačný údaj subjektu 2. Základné údaje subjektu 3. Kontaktná osoba pre žiadosť o aktiváciu konta 4. Štatutárni zástupcovia subjektu 5. Používateľ subjektu

ŠTATUTÁRNI ZÁSTUPCOVIA SUBJEKTU

Údaje boli úspešne uložené.
Pre korektné spracovanie žiadosti o aktiváciu konta je zaevidované minimálne jedného štatutárneho zástupcu povinné.

☐ Vymazať ŽaK ☐ Vybrať z existujúcich osôb subjektu

Osoba	Priezvisko	Meno
Mária Mrvičková	Mrvičková	Mária

Zrušiť **Ďalej**

© 2016 ITMS2014+ - Informácie zverejnené na portáli majú informatívny charakter.
Ochrana osobných údajov | Technická podpora | Odborný garant
Verzia: 13.3-83 #679 2019-07-02 17:02:41 #0200 aha0ed0764 - štatistiky načítania stránky

13:44 9.7.2019

ITMS2014+

SK59:56

Vytvorenie žiadosti o aktiváciu konta

ZAK00012647

ROZPRACOVANÁ

1. Identifikačný údaj subjektu

2. Základné údaje subjektu

3. Kontaktná osoba pre žiadosť o aktiváciu konta

4. Štatutárni zástupcovia subjektu

5. Používatelia subjektu

Pre korektné spracovanie žiadosti o aktiváciu konta je zaevidovanie minimálne jedného používateľa povinné.

POUŽÍVATELIA SUBJEKTU

Vymazať ŽoAK

Vybrať z existujúcich osôb subjektu

Pridať osobu

Osoba

Priezvisko

Meno

Neboli nájdené žiadne záznamy

Nakoľko komunikácia so žiadateľom prebieha výlučne e-mailovou formou je potrebné ako používateľa uviesť osobu, ktorá bude aktívne využívať zadaný e-mail v žiadosti o aktiváciu konta a zároveň aktívne reagovať na zasielané e-maily zo systému ITMS2014+.

(Kontaktná osoba a používateľ môže byť jedna osoba).

Vytvorenie osoby - Zadanie osobných údajov

Chystáte sa zaevidovať novú osobu v systéme ITMS2014+.

V závislosti od toho, či má vytváraná osoba pridelené slovenské rodné číslo, vyberte jedno z tlačidiel v spodnej časti obrazovky. V prípade, že má Osoba priradené slovenské rodné číslo, teda ak platí jedna z podmienok:

- príslušný matričný úrad pridelil rodné číslo pri zápise narodenia osobe, ktorá sa narodila na území Slovenskej republiky,
- ministerstvo pridelilo rodné číslo občanovi Slovenskej republiky narodenému v cudzine, ktorého narodenie je na základe jeho žiadosti zapísané v osobitnej matrike
- ministerstvo pridelilo rodné číslo osobe narodenej na území Slovenskej republiky, ktorá má na území Slovenskej republiky trvalý pobyt
- ministerstvo pridelilo rodné číslo cudzincovi, ktorý má trvalý alebo dlhodobý pobyt na území Slovenskej republiky,
- ministerstvo pridelilo rodné číslo utečencovi, ktorý má pobyt na území Slovenskej republiky,
- ministerstvo pridelilo rodné číslo osobe, ktorá nemá trvalý pobyt na území Slovenskej republiky, ak o jeho pridelenie požiadala,

kliknite na tlačidlo **Mám k dispozícii slovenské rodné číslo**. Po zvolení tohto tlačidla sa ako identifikátor osoby v systéme bude uvádzať rodné číslo.

V prípade, že chcete vytvoriť osobu, ktorá nemá pridelené slovenské rodné číslo, teda neplatí ani jedna z vyššie uvedených podmienok, kliknite na tlačidlo **Nemám k dispozícii slovenské rodné číslo**. Po zvolení tohto tlačidla sa ako identifikátor osoby v systéme musí uviesť dátum narodenia v kombinácii s menom a priezviskom.

Zrušiť **Mám k dispozícii slovenské rodné číslo** Nemám k dispozícii slovenské rodné číslo

► 25. krok: žiadateľ si vyberie z variantov: „Mám k dispozícii slovenské rodné číslo“ alebo „Nemám k dispozícii slovenské rodné číslo“

ITMS 2014+ SK 59:58

Vytvorenie osoby - Zadanie osobných údajov

Meno:

Priezvisko:

Rodné číslo:

← 26. krok

Zrušiť Späť **Overiť**

27. krok

© 2016 ITMS2014+ - Informácie zverejnené na portáli majú informatívny charakter
Ochrana osobných údajov | Technická podpora | Odborný garant
Verzia: 13.3-B3 #679 2019-07-02 17:02:41 +0200 sha:bee07d4, štatistiky načítania stránky

ÚRAD PODPREDSEDU VLÁDY SR
PRE INVESTÍCIE
A INFORMATIZÁCIU

DataCentrum
mestá Vianočného

► Povinné polia sú označené guľičkou „●“

► 26. krok: žiadateľ vyplní povinné polia (tretí údaj sa líši podľa výberu varianty v 25. kroku).

► 27. krok: po vyplnení všetkých povinných polí žiadateľ vyberie variant „Overiť“

ITMS 2014+ SK 59:58

Vytvorenie osoby - Zadanie osobných údajov

Meno:

Priezvisko:

Dátum narodenia:

← 26. krok

Zrušiť Späť **Overiť**

27. krok

© 2016 ITMS2014+ - Informácie zverejnené na portáli majú informatívny charakter
Ochrana osobných údajov | Technická podpora | Odborný garant
Verzia: 13.3-B3 #679 2019-07-02 17:02:41 +0200 sha:bee07d4, štatistiky načítania stránky

ÚRAD PODPREDSEDU VLÁDY SR
PRE INVESTÍCIE
A INFORMATIZÁCIU

DataCentrum
mestá Vianočného

Variant bez rodného čísla

ITMS 2014+ BK 59.55 C

Kontaktné údaje

ZÁKLADNÉ ÚDAJE

ITMS identifikátor: Identifikátor bude vytvorený po schválení Žiadosti o aktiváciu konta.

Titul pred:

Meno: ☒ Zuzana

Priezvisko: ☒ Mrkvičková

Titul za:

ADRESNÉ ÚDAJE

Lokalita: ☒ Domáci (SK)

Štát (NUTS 0): Slovensko

Územie (NUTS I):

Región (NUTS II):

Samosprávny kraj (NUTS III):

Oblasť (NUTS IV):

Obec (NUTS V):

PSČ:

Ulica:

Číslo:

KONTAKTNÉ ÚDAJE

E-mail:

Fax:

Web:

Telefonický kontakt:

PRIHLASOVACIE ÚDAJE POUŽÍVATEĽA

Funkcia osoby na subjekte:

Používateľský e-mail:

Potvrdte používateľský e-mail:

Na Vami uvedený používateľský e-mail bude po dokončení odoslaný link pre aktiváciu konta.

VZOR

28. krok

Pozor, tu sa zadávajú prihlasovacie údaje

29. krok

© 2016 ITMS2014+ - Informácia zverejnená na portáli má informatívny charakter
Ochrana osobných údajov | Technická podpora | Odborný garant
Verzia: 13.3-63 #679 2019-07-02 17:02:41 +0200 shubee0704, Statistika načítania stránky

EUROPEAN UNION
OPRAVY A REKONŠTRUKČIA
DataCentrum

► Povinné polia sú označené guľčikou „●“

► 28. krok: automaticky vyplňané údaje žiadateľ odkontroluje, v prípade ak sa povinné polia nevyplnili automaticky z referenčných registrov, žiadateľ tieto povinné polia vyplní sám.

► 29. krok: po kontrole žiadateľ vyberie variant „Uložiť“.

30. krok: žiadateľovi sa po vyplnení používateľ'a/ov subjektu zobrazí meno a priezvisko v časti „POUŽÍVATELIA SUBJEKTU“. Ak sa meno a priezvisko korektne zobrazuje žiadateľ pokračuje do časti „FORMÁLNE NÁLEŽITOSTI A POVINNOSTI V ŽIADOSTI O AKTIVÁCIU KONTA“ (nasleduje 31. krok)

Vytvorenie žiadosti o aktiváciu konta
ZAK00012647

1. Identifikačný údaj subjektu 2. Základné údaje subjektu 3. Kontaktná osoba pre žiadosť o aktiváciu konta 4. Štatutami zúčtovania subjektu 5. Používatelia subjektu

Údaje boli úspešne uložené.
Pre korektné spracovanie žiadosti o aktiváciu konta je zaevidovanie minimálne jedného používateľa povinné.

POUŽÍVATELIA SUBJEKTU

Vymazať žiadať Vybrať z existujúcich osôb subjektu + Pridať osobu

Osoba	Priezvisko	Meno
Zuzana Mrkvíčková	Mrkvíčková	Zuzana

FORMÁLNE NÁLEŽITOSTI A POVINNOSTI V ŽIADOSTI O AKTIVÁCIU KONTA

☒ Áno Potvrdzujem, že som prečítal Podmienky používania portálu ITMS a dávam súhlas na spracovanie mojich osobných údajov.

☒ Áno Budem žiadať o dotáciu v zmysle zákona č. 280/2017 Z. z. o poskytovaní podpory a dotácie v pôdohospodárstve a rozvoji vidieka v spojitosti so zákonom č. 43/2019 Z. z. o poskytnutí pomoci v poľnohospodárskej prvovýrobe.

☐ Nie

Zrušiť Späť Dokončiť

© 2018 ITMS2014+ Informácie zverejnené na portáli majú informatívny charakter.
Ochrana osobných údajov | Technická podpora | Odborný garant
19.3.89 8679 2019-07-02 17:02:41 +0200 aka.bae@TGA, štatistika.nabizania.sk

1425
9.7.2019

Odoslanie žiadosti

ITMS 2014+

SK 59:51

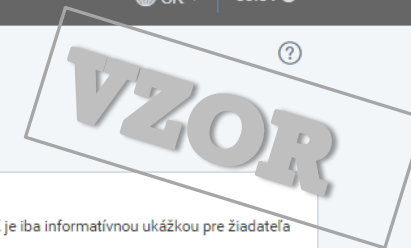
Odoslanie žiadosti

ZAK00012640



Zobrazíť draft verziu ŽoAK

Odoslať



Vážený žiadateľ o zriadenie prístupu do verejnej časti ITMS2014+,

aktuálne sa nachádzate v kroku **elektronického odoslania žiadosti** prostredníctvom verejnej časti ITMS2014+ na jej ďalšie spracovanie. Pred odoslaním si môžete v tomto kroku sprievodcu vygenerovať DRAFT verziu Vašej aktuálnej žiadosti. Upozorňujeme však, že DRAFT verzia ŽoAK je iba informatívnou ukážkou pre žiadateľa v čase pred elektronickým odoslaním žiadosti a formulár v tejto podobe neslúži ako oficiálna žiadosť na zriadenie konta.

Až po odoslaní elektronickej evidencie prostredníctvom systému (voľbe tlačidla „Odoslať“) je potrebné odoslať žiadosť o aktiváciu používateľského konta vytlačiť, papierovú verziu žiadosti o aktiváciu **podpísať štatutárnym orgánom subjektu**, pričom podpis štatutárneho orgánu musí byť **úradne overený**, podľa zákona č. 323/1992 Zb., Notárskeho poriadku alebo zákona č. 154/1994 Z.z. o matrikách. Žiadosť musí byť podpísaná zároveň **používateľom**, pre ktorého sa žiada o zriadenie konta.

Vytlačenú, podpísanú a úradne overenú žiadosť je potrebné **zaslať doporučené do DataCentra** na adresu:

DataCentrum
Cintorínska 5
814 88 Bratislava

Vyššie uvedený postup je možné nahradiť **zaručeným elektronickým podpisom a predložením ŽoAK do elektronickej schránky DataCentra**.



Zobrazíť draft verziu ŽoAK

Odoslať

31. krok

© 2016 ITMS2014+ - Informácie zverejnené na portáli majú informatívny charakter
Ochrana osobných údajov | Technická podpora | Odborný garant
Verzia: 13.3-B3 #679 2019-07-02 17:02:41 +0200 sha:bee07d4, štatistiky načítania stránky



ÚRAD PODPREDSEDU VLÁDY SR
PRE INVEŠÍCIE
A INFORMATIZÁCIU

DataCentrum
preto Vám s Trakcom

Odoslanie žiadosti

ZAK00012640



Zobrazíť draft verziu ŽoAK

Odoslať

Vážení žiadateľ o zriadenie prístupu do verejnej časti ITMS2014+.

aktuálne sa nachádzate v kroku **elektronického odoslania žiadosti** prostredníctvom verejnej časti ITMS2014+ na jej ďalšie spracovanie. Pred odoslaním si môžete v tomto kroku sprievodcu vygenerovať DRAFT verziu Vašej aktuálnej žiadosti. Upozorňujeme však, že DRAFT verzia ŽoAK je iba informatívnou ukážkou pre žiadateľa v čase pred elektronickým odoslaním žiadosti a formulár v tejto podobe neslúži ako oficiálna žiadosť na zriadenie konta.

Až po odoslaní elektronickej evidencie prostredníctvom systému (voľbe tlačidla „Odoslať“) je potrebné odoslaniu žiadost' o aktiváciu prístupu do verejnej časti ITMS2014+ predchádzať elektronickým odoslaním žiadosti o zriadenie konta, pričom podpis štatutárneho orgánu musí byť **úradne overený**, podľa zákona č. 323/1992 Zb., Notárskeho poriadku alebo zákona č. 154/1994 Z.z. o matrikách. Žiadosť musí byť podpísaná zároveň používateľom, p

Vytlačenú, podpísanú a úradne overenú žiadosť je potrebné zaslať doporučené do DataCentra na adresu:

DataCentrum
Cintorínska 5
814 88 Bratislava

Vyššie uvedený postup je možné nahradiť zaručeným elektronickým podpisom a predložením ŽoAK do elektronickej schránky DataC

Potvrdenie

Žiadosť o aktiváciu konta je možné odoslať elektronicke. Pre elektronicke odoslanie musíte byť prihlásený cez Slovensko.sk - Ústredný portál verejnej správy. Chcete sa prihlásiť cez Slovensko.sk - Ústredný portál verejnej správy?

Áno

Nie

32. krok

ITMS2014+ - Informácie zverejnené na portáli majú informatívny charakter
Ochrana osobných údajov | Technická podpora | Odborný garant
13.3-B3 #679 2019-07-02 17:02:41 +0200 sha:bee07d4, štatistiky načítania stránky



ÚRAD PODPREDSEDU VLÁDY SR
PRE INVESTÍCIE
A INFORMATIZÁCIU

DataCentrum
NÁRODNÝ ÚSTREDNÝ PORTÁL

- 36. krok: ak si žiadateľ v predchádzajúcom kroku nevybral elektronické zaslanie cez portál Slovensko.sk, t. j. vybral si listinné podanie, zobrazí sa mu nasledovná obrazovka, kde si vyberie variant „Ďalej“

ITMS2014+ SK 59:55

Výber spôsobu predloženia

1. Výber spôsobu predloženia 2. Listinné odoslanie

VÝBER SPÔSOBU PREDLOŽENIA

Elektronické podanie

Podať elektronicky

- Jednoduché predkladanie
- Bez nákladov na doručenie
- Úspora času
- Potvrdenie doručenia

Listinné podanie

Podať listinne

- Administratívna záťaž navyše
- Náklady spojené s doručením
- Časovo náročné

Zrušiť **Ďalej**

33. krok

© 2016 ITMS2014+ - Informácie zverejnené na portáli majú informatívny charakter
Ochrana osobných údajov | Technická podpora | Odborný garant
Verzia: 13.3-B3 #679 2019-07-02 17:02:41 +0200 sha:bee07d4, štatistiky načítania stránky

ÚRAD PODPREDSEDU VLÁDY SR
PRE INVESTÍCIE
A INFORMATIZÁCIU

DataCentrum
mestá Vami a financovaní

ITMS 2014+ SK 59:45 C

1. Výber spôsobu predloženia2. Listinné odoslanie

LISTINNÉ ODOSLANIE

ADRESÁT

Orgán (RO/SO):

Administratíva systému ITMS (ADM)

Sídlo orgánu:

Cintorínska 5, 814 88 Bratislava - mestská časť Staré Mesto

Subjekt:

Prva pokusna s.r.o.

IČO:

00151564

Sídlo subjektu:

Mamateyova 10, 85104 Bratislava - mestská časť Petržalka

ODOSIELATEĽ

Subjekt:

Prva pokusna s.r.o.

IČO:

36230375

DIČ:

1075332797

Sídlo:

Mamateyova 10, 85104 Bratislava - mestská časť Petržalka

IDENTIFIKÁCIA PREDMETU PODANIA

Kód ITMS:

ZAK00012647

Evidencia:

ZAK

Operačný program:

ÚDAJE O LISTINNOM PODANÍ

Osoby oprávnené na podpisovanie:

Mária Mrkvíčková

DOKUMENTY V PODANÍ

Elektronický formulár:

[Žiadosť o AK](#)

Zrušiť

Späť

Dokončiť

VZOR

► 37. krok: po kontrole žiadateľ vyberie variant „Dokončiť“.

34. krok

PDF žiadosti

ZAK00012640

Zatvoriť

Stiahnuť vyplnenú ŽoAK

VZOR

Vaša žiadosť o aktiváciu konta bola úspešne odoslaná.

Zatvoriť

Stiahnuť vyplnenú ŽoAK

35. krok

© 2016 ITMS2014+ - Informácie zverejnené na portáli majú informatívny charakter
Ochrana osobných údajov | Technická podpora | Odborný garant
Verzia: 13.3-B3 #679 2019-07-02 17:02:41 +0200 sha:bee07d4, štatistiky načítania stránky



ÚRAD PODPREDSEDU VLÁDY SR
PRE INVESTÍCIE
A INFORMATIZÁCIU

DataCentrum
model Vnút a Finančiam

- ▶ 38. krok: výberom variantu „Stiahnuť vyplnenú ŽoAK“ sa žiadateľovi zobrazí daná žiadosť o aktiváciu konta. Následne žiadateľ vytlačí papierovú verziu žiadosti o aktiváciu, ktorú podpíše štatutárny zástupca/covia subjektu, pričom podpis štatutárneho zástupcu/cov musí byť úradne overený. Žiadosť musí byť podpísaná zároveň používateľom, pre ktorého sa žiada o zriadenie konta.
- ▶ Vytlačenú, podpísanú a úradne overenú žiadosť je potrebné zaslať doporučené do DataCentra na adresu:

DataCentrum
Cintorínska 5
814 88 Bratislava

- ▶ Vyššie uvedený postup je možné nahradiť zaručeným elektronickým podpisom a predložením ŽoAK do elektronickej schránky DataCentra.
- ▶ Po stiahnutí vyplnenej žiadosti o aktiváciu konta je možné opustiť stránku cez výber variantu „Zatvoriť“.

subjekty pre štátnu a minimálnu pomoc musia byť v systéme ITMS2014+ určené ako subjekt, ktorý je oprávneným príjemcom štátnej a minimálnej pomoci v zmysle platnej a notifikovanej schémy s príznakom **áno**. Taktiež musí mať subjekt v systéme ITMS2014+ zadanú **veľkostnú kategóriu podniku**.

uvedené si je potrebné zmeniť v systéme ITMS2014+ v časti „**Správa subjektu a osôb**“ – **Doplňujúce údaje** (prostredníctvom ikony ceruzky je možné editovať informácie a vykonané zmeny uložiť). Po vykonaní zmien odporúčame odhlásiť sa a následne prihlásiť.

UPOZORNENIE PRE
ZAREGISTROVANÉ
SUBJEKTY V SYSTÉME
ITMS2014+

A blue speech bubble graphic with a white outline, pointing downwards. The word 'KONTAKT' is written in white capital letters inside the bubble.

KONTAKT

V prípade nejasností
kontaktujte zamestnancov
Pôdohospodárskej platobnej
agentúry, Odbor štátnej
pomoci na e-mailovej adrese:

docasnyramec@apa.sk